PaninBank

Laporan Keuangan Konsolidasian

PT Bank Panin, Tbk. & Entitas Anak

LAPORAN POSISI KEUANGAN
PER 31 DESEMBER 2015, 31 DESEMBER 2014, DAN 1 JANUARI 2014/ 31 DESEMBER 2013
(Dalam Jutaan Rupiah)

No.	POS-POS	BANK 31 Des 2015	BANK 31 Des 2014	BANK 1 Jan 2014/ 31 Des 2013	KONSOLIDASIAN 31 Des 2015	KONSOLIDASIAN 31 Des 2014	KONSOLIDASIAN 1 Jan 2014/ 31 Des 2013
	ASET						
1.	Kas	1.351.807	1.507.543	1.554.204	1.372.501	1.521.150	1.562.167
2.	Penempatan pada Bank Indonesia	13.637.501	10.641.615	10.291.432	14.683.462	11.873.087	11.569.317
3.	Penempatan pada bank lain	5.690.227	3.816.019	8.233.347	5.714.064	3.869.226	7.995.148
4.	Tagihan spot dan derivatif	1.547	948	3.706	1.547	948	3.706
5.	Surat berharga						
	a. Diukur pada nilai wajar melalui laporan laba/rugi	952.455	1.490.780	1.392.560	952.455	1.490.780	1.392.560
	b. Tersedia untuk dijual	4.766.389	1.949.217	2.187.450	4.815.617	1.926.539	2.164.982
	c. Dimiliki hingga jatuh tempo	8.769.126	17.447.567	15.563.189	9.053.328	17.599.141	15.700.696
	d. Pinjaman yang diberikan dan piutang	-	-	-	-	-	-
6.	Surat berharga yang dijual dengan janji dibeli kembali (*repo*)	4.479.967	3.657.253	2.864.140	4.479.967	3.657.253	2.864.140
7.	Tagihan atas surat berharga yang dibeli dengan janji dijual kembali (*reverse repo*)	2.318.381	2.719.877	3.022.956	2.318.381	2.719.877	3.022.956
8.	Tagihan akseptasi	1.575.306	1.670.593	1.833.756	1.575.306	1.670.593	1.833.756
9.	Kredit						
	a. Diukur pada nilai wajar melalui laporan laba/rugi	-	-	-	-	-	-
	b. Tersedia untuk dijual	-	-	-	-	-	-
	c. Dimiliki hingga jatuh tempo	-	-	-	-	-	-
	d. Pinjaman yang diberikan dan piutang	115.366.920	109.615.810	103.045.656	126.840.445	120.435.351	110.753.542
10.	Pembiayaan syariah	-	-	-	-	-	-
11.	Penyertaan	1.449.307	1.484.009	1.453.406	507.647	608.317	509.684
12.	Goodwill	-	-	-	9.918	9.918	9.918
13.	Cadangan kerugian penurunan nilai aset keuangan -/-						
	a. Surat berharga	(222.200)	(72.981)	(81.224)	(222.250)	(73.031)	(81.274)
	b. Kredit	(2.563.500)	(1.935.135)	(1.733.908)	(2.766.246)	(2.050.020)	(1.817.286)
	c. Lainnya	(625)	(625)	(625)	(43.514)	(27.091)	(21.794)
14.	Aset tidak berwujud	216.886	171.452	106.767	221.914	174.258	109.516
	Akumulasi amortisasi aset tidak berwujud -/-	(138.646)	(96.505)	(51.826)	(140.845)	(97.644)	(52.266)
15.	Aset tetap dan inventaris	9.824.618	3.825.687	4.044.445	10.140.329	4.069.161	4.259.518
	Akumulasi penyusutan aset tetap dan inventaris -/-	(892.424)	(1.457.281)	(1.727.090)	(1.005.931)	(1.567.321)	(1.818.774)
16.	Aset non produktif						
	a. Properti terbengkalai	193.644	195.176	181.202	193.644	195.176	181.202
	b. Aset yang diambil alih	591.895	593.520	185.939	603.092	606.342	206.259
	c. Rekening tunda	-	-	-	-	-	-
	d. Aset antar kantor *						
	i. Melakukan kegiatan operasional di Indonesia	-	-	-	-	-	-
	ii. Melakukan kegiatan operasional di luar Indonesia	-	-	-	-	-	-
17.	Cadangan kerugian penurunan nilai dari aset non keuangan -/-	-	-	-	-	-	-
18.	Sewa pembiayaan	-	-	-	1.890.263	2.013.775	1.885.517
19.	Aset pajak tangguhan	238.728	227.905	335.735	252.584	239.060	345.082
20.	Aset lainnya	1.532.924	1.639.698	1.559.431	1.672.862	1.773.837	1.612.316
	TOTAL ASET	**169.140.233**	**159.092.142**	**154.264.648**	**183.120.540**	**172.638.682**	**164.190.588**
	LIABILITAS DAN EKUITAS						
	LIABILITAS						
1.	Giro	9.385.366	8.515.587	8.335.496	9.622.794	8.879.866	8.409.792
2.	Tabungan	41.016.474	56.647.242	64.447.483	41.604.074	57.151.293	64.777.028
3.	Simpanan berjangka	72.004.487	55.898.069	44.638.997	77.091.142	60.074.219	47.069.832
4.	Dana investasi *revenue sharing*	-	-	-	-	-	-
5.	Pinjaman dari Bank Indonesia	-	-	5	-	-	5
6.	Pinjaman dari bank lain	5.494.323	4.752.970	4.651.634	5.494.733	4.752.998	4.876.031
7.	Liabilitas spot dan derivatif	821	199	2.085	821	199	2.085
8.	Utang atas surat berharga yang dijual dengan janji dibeli kembali (*repo*)	4.606.512	3.216.927	2.569.087	4.606.512	3.216.927	2.569.087
9.	Utang akseptasi	1.577.080	1.675.217	1.838.152	1.577.080	1.675.217	1.838.152
10.	Surat berharga yang diterbitkan	996.278	1.533.537	2.528.473	2.000.912	2.826.541	4.778.076
11.	Pinjaman yang diterima	5.008.326	5.123.692	6.058.590	7.750.900	8.254.282	7.839.631
12.	Setoran jaminan	149.477	145.427	171.721	167.971	166.015	186.562
13.	Liabilitas antar kantor *						
	a. Melakukan kegiatan operasional di Indonesia	-	-	-	-	-	-
	b. Melakukan kegiatan operasional di luar Indonesia	-	-	-	-	-	-
14.	Liabilitas pajak tangguhan	-	-	-	-	-	-
15.	Liabilitas lainnya	2.142.249	2.237.369	2.055.793	2.397.392	2.584.233	2.291.817
16.	Dana investasi *profit sharing*	-	-	-	-	-	-
	TOTAL LIABILITAS	**142.381.393**	**139.746.236**	**137.297.516**	**152.314.331**	**149.581.790**	**144.638.098**
	EKUITAS						
17.	Modal disetor						
	a. Modal dasar	9.600.000	9.600.000	9.600.000	9.600.000	9.600.000	9.600.000
	b. Modal yang belum disetor -/-	(7.191.235)	(7.191.235)	(7.191.235)	(7.191.235)	(7.191.235)	(7.191.235)
	c. Saham yang dibeli kembali (*treasury stock*) -/-	-	-	-	-	-	-
18.	Tambahan modal disetor						
	a. Agio	3.444.330	3.444.330	3.444.330	3.444.330	3.444.330	3.444.330
	b. Disagio -/-	-	-	-	-	-	-
	c. Modal sumbangan	-	-	-	-	-	-
	d. Dana setoran modal	-	-	-	-	-	-
	e. Lainnya	-	-	-	(51.104)	(51.044)	(7.158)
19.	Pendapatan (kerugian) komprehensif lainnya						
	a. Penyesuaian akibat penjabaran laporan keuangan dalam mata uang asing	-	-	-	-	-	-
	b. Keuntungan (kerugian) dari perubahan nilai aset keuangan dalam kelompok tersedia untuk dijual	6.535	17.970	(133.799)	6.135	18.140	(133.542)
	c. Bagian efektif lindung nilai arus kas	-	-	-	-	-	-
	d. Selisih penilaian kembali aset tetap	6.027.121	-	-	6.061.063	-	-
	e. Bagian pendapatan komprehensif lain dari entitas asosiasi	-	-	-	1.614	629	976
	f. Keuntungan (kerugian) aktuarial program manfaat pasti	(188.221)	(307.251)	(603.047)	(186.924)	(305.751)	(602.356)
	g. Pajak penghasilan terkait dengan laba komprehensif lain	45.422	72.321	184.211	45.202	71.946	184.038
	h. Lainnya	-	-	-	-	-	-
20.	Selisih kuasi reorganisasi	-	-	-	-	-	-
21.	Selisih restrukturisasi entitas sepengendali	-	-	-	-	-	-
22.	Ekuitas lainnya	-	-	-	-	-	-
23.	Cadangan						
	a. Cadangan umum	13.569.771	11.526.671	9.454.322	12.906.086	11.759.973	9.722.807
	b. Cadangan tujuan	140.000	140.000	140.000	140.000	140.000	140.000
24.	Laba/rugi						
	a. Tahun-tahun lalu	-	-	-	2.169.141	948.369	680.991
	b. Tahun berjalan	1.305.117	2.043.100	2.072.350	1.406.891	2.366.886	2.304.542
	TOTAL EKUITAS YANG DAPAT DIATRIBUSIKAN KEPADA PEMILIK	**26.758.840**	**19.345.905**	**16.967.132**	**28.351.199**	**20.802.243**	**18.143.393**
25.	Kepentingan non pengendali	-	-	-	2.455.010	2.254.649	1.409.097
	TOTAL EKUITAS	**26.758.840**	**19.345.906**	**16.967.132**	**30.806.209**	**23.056.892**	**19.552.490**
	TOTAL LIABILITAS DAN EKUITAS	**169.140.233**	**159.092.142**	**154.264.648**	**183.120.540**	**172.638.682**	**164.190.588**

* Disajikan secara neto

LAPORAN LABA RUGI DAN PENGHASILAN KOMPREHENSIF LAINNYA
UNTUK TAHUN YANG BERAKHIR 31 DESEMBER 2015 DAN 2014
(Dalam Jutaan Rupiah)

No.	POS-POS	BANK 2015	BANK 2014	KONSOLIDASIAN 2015	KONSOLIDASIAN 2014
	PENDAPATAN DAN BEBAN OPERASIONAL				
	A. Pendapatan dan Beban Bunga				
1.	**Pendapatan Bunga**				
	a. Rupiah	14.342.187	13.106.964	16.249.770	14.818.606
	b. Valuta asing	627.666	636.514	631.730	639.159
2.	**Beban Bunga**				
	a. Rupiah	8.670.093	8.432.756	9.634.362	9.206.463
	b. Valuta asing	79.161	78.019	79.160	78.018
	Pendapatan (Beban) Bunga Bersih	**6.220.599**	**5.232.703**	**7.167.978**	**6.173.284**
	B. Pendapatan dan Beban Operasional selain Bunga				
1.	**Pendapatan Operasional Selain Bunga**	**1.054.188**	**1.768.994**	**1.133.001**	**2.019.473**
	a. Peningkatan nilai wajar aset keuangan				
	i. Surat berharga	9.204	116.585	9.466	116.585
	ii. Kredit	-	-	-	-
	iii. Spot dan derivatif	139	899	139	899
	iv. Aset keuangan lainnya	-	-	-	-
	b. Penurunan nilai wajar liabilitas keuangan	-	-	-	-
	c. Keuntungan penjualan aset keuangan				
	i. Surat berharga	62.536	93.360	62.539	94.122
	ii. Kredit	-	-	-	-
	iii. Aset keuangan lainnya	-	-	-	-
	d. Keuntungan transaksi spot dan derivatif (*realised*)	72.355	38.713	72.355	38.713
	e. Keuntungan dari penyertaan dengan *equity method*	-	-	19.587	104.910
	f. Dividen	92.053	28.724	4.357	4.712
	g. Komisi/provisi/fee dan administrasi	361.758	402.875	463.195	497.904
	h. Pemulihan atas cadangan kerugian penurunan nilai	24.245	49.521	26.937	95.081
	i. Pendapatan lainnya	431.898	1.038.317	474.426	1.066.547
2.	**Beban Operasional Selain Bunga**	**5.211.491**	**4.145.828**	**5.897.829**	**4.663.509**
	a. Penurunan nilai wajar aset keuangan				
	i. Surat berharga	55.764	120	55.764	1.710
	ii. Kredit	-	-	-	-
	iii. Spot dan derivatif	139	1.764	139	1.764
	iv. Aset keuangan lainnya	-	-	-	-
	b. Peningkatan nilai wajar liabilitas keuangan	-	-	-	-
	c. Kerugian penjualan aset keuangan				
	i. Surat berharga	5.848	1.955	5.848	1.955
	ii. Kredit	-	-	-	-
	iii. Aset keuangan lainnya	-	-	-	-
	d. Kerugian transaksi spot dan derivatif (*realised*)	9.699	7.053	9.699	7.053
	e. Kerugian penurunan nilai aset keuangan (*impairment*)				
	i. Surat berharga	151.363	-	151.363	-
	ii. Kredit	945.926	378.113	1.177.302	518.369
	iii. Pembiayaan syariah	-	-	-	-
	iv. Aset keuangan lainnya	-	-	40.842	11.469
	f. Kerugian terkait risiko operasional	97.528	99.005	97.528	99.005
	g. Kerugian dari penyertaan dengan *equity method*	-	-	-	-
	h. Komisi/provisi/fee dan administrasi	9.211	8.010	9.211	8.010
	i. Kerugian penurunan nilai aset lainnya (non keuangan)	17.999	2.603	19.888	3.865
	j. Beban tenaga kerja	1.465.674	1.344.966	1.686.431	1.530.027
	k. Beban promosi	63.385	66.222	73.977	74.591
	l. Beban lainnya	2.388.955	2.236.017	2.569.837	2.405.691
	Pendapatan (Beban) Operasional Selain Bunga Bersih	**(4.157.303)**	**(2.376.834)**	**(4.764.828)**	**(2.644.036)**
	LABA (RUGI) OPERASIONAL	**2.063.296**	**2.855.869**	**2.403.150**	**3.529.248**
	PENDAPATAN DAN BEBAN NON OPERASIONAL				
1.	Keuntungan (kerugian) penjualan aset tetap dan inventaris	(16.093)	24.676	(21.809)	25.755
2.	Keuntungan (kerugian) penjabaran transaksi valuta asing	(2.604)	35.284	3.996	36.435
3.	Pendapatan (beban) non operasional lainnya	21.511	49.004	72.347	85.564
	LABA (RUGI) NON OPERASIONAL	**2.814**	**108.964**	**54.534**	**147.754**
	LABA (RUGI) TAHUN BERJALAN SEBELUM PAJAK	**2.066.110**	**2.964.833**	**2.457.684**	**3.677.002**
	Pajak penghasilan				
	a. Taksiran pajak tahun berjalan	(798.717)	(925.792)	(929.932)	(1.089.476)
	b. Pendapatan (beban) pajak tangguhan	37.724	4.059	40.093	6.217
	LABA (RUGI) TAHUN BERJALAN SETELAH PAJAK BERSIH	**1.305.117**	**2.043.100**	**1.567.845**	**2.593.743**
	PENGHASILAN KOMPREHENSIF LAIN				
	1. Pos-pos yang tidak akan direklasifikasi ke laba rugi				
	a. Keuntungan revaluasi aset tetap	6.212.390	-	6.281.240	-
	b. Keuntungan (kerugian) aktuarial program manfaat pasti	119.030	295.796	118.707	297.318
	c. Bagian pendapatan komprehensif lain dari entitas asosiasi	-	-	2.143	(844)
	d. Lainnya	-	-	-	-
	e. Pajak penghasilan terkait pos-pos yang tidak akan direklasifikasi ke laba rugi	(215.026)	(73.949)	(216.570)	(74.330)
	2. Pos-pos yang akan direklasifikasi ke laba rugi				
	a. Penyesuaian akibat penjabaran laporan keuangan dalam mata uang asing	-	-	-	-
	b. Keuntungan (kerugian) dari perubahan nilai aset keuangan dalam kelompok tersedia untuk dijual	(11.435)	151.768	(12.433)	151.652
	c. Bagian efektif lindung nilai arus kas	-	-	-	-
	d. Lainnya	-	-	-	-
	e. Pajak penghasilan terkait pos-pos yang akan direklasifikasi ke laba rugi	2.859	(37.941)	3.108	(37.911)
	PENGHASILAN KOMPREHENSIF LAIN TAHUN BERJALAN - NET PAJAK PENGHASILAN TERKAIT	**6.107.818**	**335.674**	**6.176.195**	**335.885**
	TOTAL LABA KOMPREHENSIF TAHUN BERJALAN	**7.412.935**	**2.378.774**	**7.744.040**	**2.929.628**
	Laba yang dapat diatribusikan kepada:				
	PEMILIK	1.305.117	2.043.100	1.406.891	2.366.886
	KEPENTINGAN NON PENGENDALI			160.954	226.857
	TOTAL LABA TAHUN BERJALAN	**1.305.117**	**2.043.100**	**1.567.845**	**2.593.743**
	Total Penghasilan Komprehensif Lain yang dapat diatribusikan kepada:				
	PEMILIK	7.412.935	2.378.774	7.549.015	2.702.733
	KEPENTINGAN NON PENGENDALI			195.025	226.895
	TOTAL PENGHASILAN KOMPREHENSIF LAIN TAHUN BERJALAN	**7.412.935**	**2.378.774**	**7.744.040**	**2.929.628**
	TRANSFER LABA (RUGI) KE KANTOR PUSAT	-	-	-	-
	DIVIDEN	-	-	-	-
	LABA BERSIH PER SAHAM	**54,18**	**84,82**	**58,41**	**98,26**

LAPORAN KUALITAS ASET PRODUKTIF DAN INFORMASI LAINNYA
PER 31 DESEMBER 2015 DAN 2014
(Dalam Jutaan Rupiah)

No.	POS-POS	BANK 31 DESEMBER 2015 L	DPK	KL	D	M	Jumlah	31 DESEMBER 2014 L	DPK	KL	D	M	Jumlah
I.	**PIHAK TERKAIT**												
1.	Penempatan pada bank lain												
	a. Rupiah	-	-	-	-	-	-	-	-	-	-	-	-
	b. Valuta asing	49.288	-	-	-	-	49.288	31.910	-	-	-	-	31.910
2.	Tagihan spot dan derivatif												
	a. Rupiah	-	-	-	-	-	-	-	-	-	-	-	-
	b. Valuta asing	-	-	-	-	-	-	-	-	-	-	-	-
3.	Surat berharga												
	a. Rupiah	-	-	-	-	-	-	22.678	-	-	-	-	22.678
	b. Valuta asing	-	-	-	-	-	-	-	-	-	-	-	-
4.	Surat berharga yang dijual dengan janji dibeli kembali (*Repo*)												
	a. Rupiah	-	-	-	-	-	-	-	-	-	-	-	-
	b. Valuta asing	-	-	-	-	-	-	-	-	-	-	-	-
5.	Tagihan atas surat berharga yang dibeli dengan janji dijual kembali (*Reverse Repo*)												
	a. Rupiah	-	-	-	-	-	-	-	-	-	-	-	-
	b. Valuta asing	-	-	-	-	-	-	-	-	-	-	-	-
6.	Tagihan akseptasi	4.348	-	-	-	-	4.348	313	-	-	-	-	313
7.	Kredit												
	a. Debitur Usaha Mikro, Kecil dan Menengah (UMKM)												
	i. Rupiah	106.521	-	-	-	-	106.521	344.935	-	-	-	-	344.935
	ii. Valuta asing	-	-	-	-	-	-	-	-	-	-	-	-
	b. Bukan debitur UMKM												
	i. Rupiah	1.075.355	41	-	-	804	1.076.200	786.948	-	-	-	804	787.752
	ii. Valuta asing	-	-	-	-	-	-	-	-	-	-	-	-
	c. Kredit yang direstrukturisasi												
	i. Rupiah	244.641	-	-	-	-	244.641	273.240	-	-	-	-	273.240
	ii. Valuta asing	-	-	-	-	-	-	-	-	-	-	-	-
	d. Kredit properti	473.389	-	-	-	804	474.193	631.059	-	-	-	804	631.863
8.	Penyertaan	1.447.892	-	-	-	-	1.447.892	1.390.856	-	-	-	-	1.390.856
9.	Penyertaan modal sementara	-	-	-	-	-	-	-	-	-	-	-	-
10.	Tagihan lainnya	-	-	-	-	-	-	-	-	-	-	-	-
11.	Komitmen dan Kontinjensi												
	a. Rupiah	218.930	-	-	-	-	218.930	148.028	-	-	-	-	148.028
	b. Valuta asing	398.263	-	-	-	-	398.263	310	-	-	-	-	310
12.	Aset yang diambil alih	-	-	-	-	-	-	-	-	-	-	-	-
II.	**PIHAK TIDAK TERKAIT**												
1.	Penempatan pada bank lain												
	a. Rupiah	2.436.550	-	-	-	-	2.436.550	801.397	-	-	-	-	801.397
	b. Valuta asing	3.204.389	-	-	-	-	3.204.389	2.982.712	-	-	-	-	2.982.712
2.	Tagihan spot dan derivatif												
	a. Rupiah	1.319	-	-	-	-	1.319	115	-	-	-	-	115
	b. Valuta asing	228	-	-	-	-	228	833	-	-	-	-	833
3.	Surat berharga												
	a. Rupiah	11.506.159	-	-	-	20.250	11.526.409	18.057.196	-	-	-	20.250	18.077.446
	b. Valuta asing	2.759.611	-	-	-	201.950	2.961.561	2.606.000	-	-	-	181.440	2.787.440
4.	Surat berharga yang dijual dengan janji dibeli kembali (*Repo*)												
	a. Rupiah	4.479.967	-	-	-	-	4.479.967	3.657.253	-	-	-	-	3.657.253
	b. Valuta asing	-	-	-	-	-	-	-	-	-	-	-	-
5.	Tagihan atas surat berharga yang dibeli dengan janji dijual kembali (*Reverse Repo*)												
	a. Rupiah	2.318.381	-	-	-	-	2.318.381	2.719.877	-	-	-	-	2.719.877
	b. Valuta asing	-	-	-	-	-	-	-	-	-	-	-	-
6.	Tagihan akseptasi	1.570.958	-	-	-	-	1.570.958	1.670.280	-	-	-	-	1.670.280
7.	Kredit												
	a. Debitur Usaha Mikro, Kecil dan Menengah (UMKM)												
	i. Rupiah	36.539.177	1.046.667	157.016	162.999	815.685	38.721.544	37.817.008	665.935	65.811	99.122	520.221	39.168.097
	ii. Valuta asing	651.183	-	-	-	29.792	680.975	170.626	-	-	-	-	170.626
	b. Bukan debitur UMKM												
	i. Rupiah	63.525.284	2.146.208	153.859	159.911	607.922	66.593.184	59.237.014	1.276.227	246.809	60.711	586.777	61.407.538
	ii. Valuta asing	7.484.838	8.699	-	-	694.959	8.188.496	7.059.970	14.862	442.502	-	219.528	7.736.862
	c. Kredit yang direstrukturisasi												
	i. Rupiah	1.608.078	284.317	35.531	3.004	203.881	2.134.811	1.101.616	151.228	202.404	484	335.374	1.791.106
	ii. Valuta asing	891.386	-	-	-	122.500	1.013.886	766.695	-	37.650	-	83.293	887.638
	d. Kredit properti	26.533.620	1.480.930	111.415	87.082	364.868	28.577.915	26.017.793	798.356	33.329	33.307	216.387	27.099.172
8.	Penyertaan	790	-	-	-	625	1.415	790	-	-	-	625	1.415
9.	Penyertaan modal sementara	-	-	-	-	-	-	91.738	-	-	-	-	91.738
10.	Tagihan lainnya	11.546	-	-	-	-	11.546	9.986	59.311	-	-	-	69.297
11.	Komitmen dan Kontinjensi												
	a. Rupiah	26.388.607	41.787	712	1.257	-	26.432.363	28.016.991	17.868	865	1.190	-	28.036.914
	b. Valuta asing	4.293.284	-	-	-	-	4.293.284	4.086.127	-	-	-	-	4.086.127
12.	Aset yang diambil alih	24.840	-	459.220	27.487	80.348	591.895	885	-	490.321	21.814	80.500	593.520
III.	**INFORMASI LAIN**												
1.	Total aset bank yang dijaminkan :												
	a. Pada Bank Indonesia						-						-
	b. Pada pihak lain						-						-
2.	Total CKPN aset keuangan atas aset produktif						2.786.325						2.008.741
3.	Total PPA yang wajib dibentuk atas aset produktif						3.111.588						2.640.517
4.	Persentase kredit kepada UMKM terhadap total kredit						34,25%						36,20%
5.	Persentase kredit kepada Usaha Mikro Kecil (UMK) terhadap total kredit						5,11%						5,73%
6.	Persentase jumlah debitur UMKM terhadap total debitur						17,87%						18,67%
7.	Persentase jumlah debitur Usaha Mikro Kecil (UMK) terhadap total debitur						6,57%						7,19%
8.	Lainnya												
	a. Penerusan kredit						-						-
	b. Penyaluran dana Mudharabah Muqayyadah						-						-
	c. Aset produktif yang dihapus buku						2.162.232						1.878.010
	d. Aset produktif dihapusbuku yang dipulihkan/berhasil ditagih						1.378.859						1.303.865
	e. Aset produktif yang dihapus tagih						714.683						683.220

CADANGAN PENYISIHAN KERUGIAN
PER 31 DESEMBER 2015 DAN 2014
(Dalam Jutaan Rupiah)

No.	POS-POS	2015 CKPN Individual	2015 CKPN Kolektif	2015 PPA wajib dibentuk Umum	2015 PPA wajib dibentuk Khusus	2014 CKPN Individual	2014 CKPN Kolektif	2014 PPA wajib dibentuk Umum	2014 PPA wajib dibentuk Khusus
1.	Penempatan pada bank lain	-	-	56.902	-	-	-	38.161	-
2.	Tagihan spot dan derivatif	-	-	15	-	-	-	9	-
3.	Surat berharga	222.200	-	52.522	222.200	72.981	-	40.452	201.690
4.	Surat berharga yang dijual dengan janji dibeli kembali (Repo)	-	-	-	-	-	-	-	-
5.	Tagihan atas surat berharga yang dibeli dengan janji dijual kembali (Reverse Repo)	-	-	23.184	-	-	-	27.199	-
6.	Tagihan akseptasi	-	-	15.753	-	-	-	16.706	-
7.	Kredit	1.033.857	1.529.643	1.098.090	1.609.989	909.857	1.025.278	1.057.494	1.223.691
8.	Penyertaan	625	-	14.488	625	625	-	13.917	625
9.	Penyertaan modal sementara	-	-	-	-	-	-	918	-
10.	Tagihan lainnya	-	-	115	-	-	-	100	2.966
11.	Komitmen dan Kontinjensi	-	-	14.888	2.817	-	-	14.971	1.618

PT. BANK PAN INDONESIA Tbk. DAN ENTITAS ANAK
LAPORAN PERUBAHAN EKUITAS KONSOLIDASIAN
UNTUK TAHUN YANG BERAKHIR 31 DESEMBER 2015 DAN 2014
(Dalam Jutaan Rupiah)

	Modal Saham	Agio Saham	Selisih Transaksi ekuitas dengan pihak non-pengendali	Penghasilan komprehensif lain: Surplus revaluasi aset tetap	Keuntungan (kerugian) aktuarial	Perubahan nilai wajar efek tersedia untuk dijual	Bagian pendapatan komprehensif lain atas entitas asosiasi	Saldo Laba: Ditentukan penggunaan-nya	Tidak ditentukan penggunaan-nya	Ekuitas yang dapat diatribusikan ke pemilik entitas induk	Kepentingan non-pengendali	Jumlah Ekuitas
Saldo per 1 Januari 2014 sebelum perubahan kebijakan akuntansi	**2.408.765**	**3.444.330**	**(7.159)**	**-**	**-**	**(100.093)**	**1.128**	**140.000**	**12.663.047**	**18.550.018**	**1.408.415**	**19.958.433**
Efek perubahan kebijakan akuntansi atas imbalan pasca kerja	-	-	-	-	(451.767)	-	(152)	-	45.294	(406.625)	682	(405.943)
Saldo per 1 Januari 2014 setelah disajikan kembali	**2.408.765**	**3.444.330**	**(7.159)**	**-**	**(451.767)**	**(100.093)**	**976**	**140.000**	**12.708.341**	**18.143.393**	**1.409.097**	**19.552.490**
Selisih transaksi ekuitas dengan pihak non-pengendali	-	-	(43.886)	-	-	-	-	-	-	(43.886)	-	(43.886)
Laba bersih tahun berjalan	-	-	-	-	-	-	-	-	2.366.886	2.366.886	226.857	2.593.743
Pendapatan komprehensif lainnya	-	-	-	-	222.457	113.740	(347)	-	-	335.850	37	335.887
Setoran modal entitas anak	-	-	-	-	-	-	-	-	-	-	618.657	618.657
Saldo per 31 Desember 2014	**2.408.765**	**3.444.330**	**(51.045)**	**-**	**(229.310)**	**13.647**	**629**	**140.000**	**15.075.227**	**20.802.243**	**2.254.648**	**23.056.891**
Selisih transaksi ekuitas dengan pihak non-pengendali	-	-	(59)	-	-	-	-	-	-	(59)	-	(59)
Laba bersih tahun berjalan	-	-	-	-	-	-	-	-	1.406.891	1.406.891	160.954	1.567.845
Pendapatan komprehensif lainnya	-	-	-	6.061.065	89.121	(9.047)	985	-	-	6.142.124	34.071	6.176.195
Setoran modal entitas anak	-	-	-	-	-	-	-	-	-	-	5.337	5.337
Saldo per 31 Desember 2015	**2.408.765**	**3.444.330**	**(51.104)**	**6.061.065**	**(140.189)**	**4.600**	**1.614**	**140.000**	**16.482.118**	**28.351.199**	**2.455.010**	**30.806.209**

PERHITUNGAN RASIO KEUANGAN
PER 31 DESEMBER 2015 DAN 2014
(dalam %)

No.	Rasio	2015	2014
	Rasio Kinerja		
	Konsolidasian		
1.	Kewajiban Penyediaan Modal Minimum (KPMM)	20,13	17,30
2.	Aset produktif bermasalah dan aset non produktif bermasalah terhadap total aset produktif dan aset non produktif	2,12	1,80
3.	Aset produktif bermasalah terhadap total aset produktif	2,07	1,69
4.	Cadangan Kerugian Penurunan Nilai (CKPN) aset keuangan terhadap aset produktif	1,87	1,37
5.	NPL *gross*	2,44	2,01
6.	NPL *net*	0,55	0,52
7.	*Return on Asset* (ROA)	1,31	2,23
8.	*Return on Equity* (ROE)	6,07	9,24
9.	*Net Interest Margin* (NIM)	4,61	3,06
10.	Biaya Operasional terhadap Pendapatan Operasional (BOPO)	86,66	79,81
11.	*Loan to Deposit Ratio* (LDR)	98,83	95,47
	Panin Bank		
1.	Kewajiban Penyediaan Modal Minimum (KPMM)	19,94	15,62
2.	Aset produktif bermasalah dan aset non produktif bermasalah terhadap total aset produktif dan aset non produktif	2,08	1,82
3.	Aset produktif bermasalah terhadap total aset produktif	2,02	1,70
4.	Cadangan Kerugian Penurunan Nilai (CKPN) aset keuangan terhadap aset produktif	1,88	1,40
5.	NPL *gross*	2,41	2,05
6.	NPL *net*	0,42	0,46
7.	*Return on Asset* (ROA)	1,27	1,79
8.	*Return on Equity* (ROE)	6,28	13,09
9.	*Net Interest Margin* (NIM)	4,41	3,83
10.	Biaya Operasional terhadap Pendapatan Operasional (BOPO)	87,12	82,88
11.	*Loan to Deposit Ratio* (LDR)	94,22	90,51
	Kepatuhan (*Compliance*)		
1.	a. Persentase pelanggaran BMPK		
	i. Pihak terkait	-	-
	ii. Pihak tidak terkait	-	-
	b. Persentase pelampauan BMPK		
	i. Pihak terkait	-	-
	ii. Pihak tidak terkait	-	-
2.	Giro Wajib Minimum (GWM)		
	a. GWM utama rupiah	7,52	8,05
	b. GWM valuta asing	11,59	8,58
3.	Posisi Devisa Neto (PDN) secara keseluruhan	0,90	0,61

LAPORAN TRANSAKSI SPOT DAN DERIVATIF
PER 31 DESEMBER 2015
(Dalam Jutaan Rupiah)

No.	TRANSAKSI	BANK Nilai Notional	Tujuan *Trading*	Tujuan *Hedging*	Tagihan dan Liabilitas Derivatif: Tagihan	Liabilitas
A.	**Terkait dengan Nilai Tukar**					
1.	*Spot*	547.268	547.268	-	332	253
2.	*Forward*	82.496	82.496	-	235	215
3.	*Option*					
	a. Jual	-	-	-	-	-
	b. Beli	-	-	-	-	-
4.	*Future*	-	-	-	-	-
5.	*Swap*	138.540	138.540	-	606	-
6.	Lainnya	-	-	-	-	-
B.	**Terkait dengan Suku Bunga**					
1.	*Forward*	-	-	-	-	-
2.	*Option*					
	a. Jual	-	-	-	-	-
	b. Beli	-	-	-	-	-
3.	*Future*	-	-	-	-	-
4.	*Swap*	-	-	-	-	-
5.	Lainnya	-	-	-	-	-
C.	**Lainnya**	-	-	-	-	-
	JUMLAH	**768.304**	**768.304**	**-**	**1.173**	**468**

PENGURUS BANK

DEWAN KOMISARIS
- Presiden Komisaris - Independen : Drs. Johnny [5]
- Wakil Presiden Komisaris - Independen : Lintang Nugroho [5]
- Wakil Presiden Komisaris : Chandra Rahardja Gunawan [5]
- Komisaris Independen : Drs. H. Bambang Winarno
- Komisaris Independen : Drs. H. Riyanto
- Komisaris : Lianna Loren Limanto

DIREKSI
- Presiden Direktur : Herwidayatmo
- Wakil Presiden Direktur : Roosniati Salihin
- Wakil Presiden Direktur : Lionto Gunawan [5]
- Direktur : Ng Kean Yik
- Direktur : Hendrawan Danusaputra
- Direktur : Gunawan Santoso
- Direktur : Edy Heryanto
- Direktur : Iswanto Tjitradi
- Direktur : H. Ahmad Hidayat
- Direktur : Suwito Tjokrorahardjo [5]
- Direktur Kepatuhan : Antonius Ketut Dwirianto

Catatan:
1. Laporan keuangan konsolidasian ini disusun sesuai dengan Salinan Peraturan Otoritas Jasa Keuangan No. 6/POJK.03/2015 tanggal 31 Maret 2015 perihal "Transparansi dan Publikasi Laporan Bank" dan salinan Surat Edaran Otoritas Jasa Keuangan No. 11/SEOJK.03/2015 tanggal 17 April 2015 tentang "Transparansi dan Publikasi Laporan Bank Umum Konvensional", serta untuk memenuhi Peraturan Bapepam-LK No. VIII.G.7 Lampiran Keputusan Ketua Bapepam-LK No. KEP-347/BL/2012 tanggal 25 Juni 2012 tentang "Penyajian dan Pengungkapan Laporan Keuangan Emiten atau Perusahaan Publik" sehubungan dengan penyajian laporan keuangan publikasi konsolidasian di atas.
2. Informasi keuangan konsolidasian per tanggal dan untuk tahun yang berakhir 31 Desember 2015 dan 2014 diambil dari laporan keuangan konsolidasian yang telah diaudit oleh Kantor Akuntan Publik Osman Bing Satrio & Eny (Partner penanggung jawab: Merliyana Syamsul untuk tahun 2015 dan Bing Harianto, SE untuk tahun 2014), anggota Deloitte Touche Tohmatsu Limited, yang telah memberikan opini wajar tanpa pengecualian. Karena informasi keuangan tersebut diambil dari laporan keuangan konsolidasian, dengan demikian informasi tersebut bukan merupakan penyajian yang lengkap dari laporan keuangan konsolidasian.
3. Bank telah menerapkan PSAK 24 (Revisi 2013) "Imbalan Kerja" pada laporan keuangan per 31 Desember 2015 yang mensyaratkan keuntungan (kerugian) aktuarial program imbalan pasti dicatat sebagai bagian dari pendapatan komprehensif lain. Standar ini berlaku retrospektif, karenanya bank menyajikan kembali informasi keuangan konsolidasian pada tanggal 31 Desember 2014 dan 1 Januari 2014/ 31 Desember 2013.
4. Bank telah melakukan perubahan kebijakan akuntansi terkait pencatatan aset tetap dari model biaya menjadi model revaluasian pada laporan keuangan per 30 September 2015.
5. Berlaku efektif setelah mendapat persetujuan dari Otoritas Jasa Keuangan (OJK).
6. Ultimate Shareholder PT Panin Financial Tbk. adalah Gunadi Gunawan, Mu'min Ali Gunawan, Muljadi Koesumo, dan Tidjan Ananto.
7. Kurs 31 Desember 2015 USD 1 = Rp 13.785,- dan Kurs 31 Desember 2014 USD 1 = Rp 12.385,-

LAPORAN ARUS KAS
UNTUK TAHUN YANG BERAKHIR 31 DESEMBER 2015 DAN 2014
(Dalam Jutaan Rupiah)

POS-POS	KONSOLIDASIAN 2015	KONSOLIDASIAN 2014
ARUS KAS DARI AKTIVITAS OPERASI		
Bunga, provisi dan komisi kredit yang diterima	16.868.060	15.530.870
Bunga, hadiah, provisi dan komisi dana yang dibayar	(9.557.670)	(9.202.877)
Penerimaan pendapatan operasional lainnya	903.680	1.526.930
Pembayaran beban operasional lainnya	(3.999.895)	(3.486.036)
Keuntungan dari transaksi valuta asing - bersih	185.544	32.518
Penerimaan pendapatan non operasional - bersih	57.314	94.172
Pembayaran beban pajak	(1.162.486)	(1.127.809)
Arus kas operasi sebelum perubahan dalam aset dan liabilitas operasi	3.294.547	3.367.768
Penurunan (kenaikan) aset operasi		
Efek-efek	5.298.596	(7.397.142)
Kredit	(6.871.729)	(9.320.566)
Efek yang dibeli dengan janji dijual kembali	401.496	303.079
Piutang sewa pembiayaan	92.453	(130.314)
Penempatan pada bank lain	(477.966)	(547.084)
Piutang pembiayaan konsumen	(455.302)	(929.871)
Tagihan anjak piutang	401.744	304.879
Aset lain-lain	(286.988)	(671.084)
Kenaikan (penurunan) liabilitas operasi		
Liabilitas segera	(69.973)	7.246
Simpanan	2.211.156	5.848.600
Simpanan dari bank lain	741.740	(122.841)
Liabilitas akseptasi	(2.850)	228
Efek yang dijual dengan janji dibeli kembali	1.389.585	647.840
Liabilitas lain-lain	(37.804)	344.393
Kas Bersih Diperoleh dari (Digunakan untuk) Aktivitas Operasi	5.628.705	(8.294.869)
ARUS KAS DARI AKTIVITAS INVESTASI		
Penambahan penyertaan pada perusahaan asosiasi	-	(5.000)
Hasil penjualan aset tetap	10.502	47.360
Penerimaan dividen	92.053	28.724
Perolehan aset tetap	(323.748)	(338.660)
Pembelian saham dari entitas non-sepengendali	-	(6.660)
Penjualan saham kepada entitas non-sepengendali	-	480.750
Kas Bersih Diperoleh dari (Digunakan untuk) Aktivitas Investasi	(221.193)	206.514
ARUS KAS DARI AKTIVITAS PENDANAAN		
Penerbitan surat berharga di entitas anak	700.000	135.000
Pelunasan surat berharga yang diterbitkan	(1.570.000)	(2.129.000)
Penambahan modal entitas anak dari waran	5.337	102.596
Biaya emisi obligasi yang diterbitkan	(3.738)	(1.084)
Penjualan kembali obligasi yang diterbitkan	-	535
Biaya emisi saham	-	(7.359)
Penambahan (pembayaran) pinjaman yang diterima	(510.514)	409.856
Penerbitan saham perdana entitas anak	-	31.700
Kas Bersih Digunakan untuk Aktivitas Pendanaan	(1.378.915)	(1.457.756)
KENAIKAN (PENURUNAN) BERSIH KAS DAN SETARA KAS	**4.028.597**	**(9.546.111)**
KAS DAN SETARA KAS AWAL PERIODE	**16.716.380**	**26.262.491**
KAS DAN SETARA KAS AKHIR PERIODE	**20.744.977**	**16.716.380**
Kas dan setara kas terdiri dari:		
Kas	1.372.501	1.521.150
Giro pada Bank Indonesia	10.800.209	10.886.187
Giro pada bank lain	1.121.856	515.670
Penempatan pada Bank Indonesia dan bank lain	7.450.411	3.793.373
Total kas dan setara kas	**20.744.977**	**16.716.380**

LAPORAN KOMITMEN DAN KONTINJENSI
PER 31 DESEMBER 2015 DAN 2014
(Dalam Jutaan Rupiah)

No.	POS-POS	BANK 31 Des 2015	BANK 31 Des 2014	KONSOLIDASIAN 31 Des 2015	KONSOLIDASIAN 31 Des 2014
I.	**TAGIHAN KOMITMEN**				
	1. Fasilitas pinjaman yang belum ditarik				
	a. Rupiah	-	-	-	-
	b. Valuta asing	-	-	-	-
	2. Posisi pembelian spot dan derivatif yang masih berjalan	892.267	234.980	892.267	234.980
	3. Lainnya	-	-	-	-
II.	**KEWAJIBAN KOMITMEN**				
	1. Fasilitas kredit kepada nasabah yang belum ditarik				
	a. BUMN				
	i. *Committed*				
	- Rupiah	1.324.999	825.000	1.324.999	825.000
	- Valuta asing	1	1.238.500	1	1.238.500
	ii. *Uncommitted*				
	- Rupiah	300.000	-	300.000	-
	- Valuta asing	1.457.000	-	1.457.000	-
	b. Lainnya				
	i. *Committed*	22.300.843	28.698.367	22.144.435	28.598.367
	ii. *Uncommitted*	4.450.550	-	5.046.502	492.630
	2. Fasilitas kredit kepada bank lain yang belum ditarik				
	a. *Committed*				
	i. Rupiah	20.751	12.371	20.751	12.371
	ii. Valuta asing	-	-	-	-
	b. *Uncommitted*				
	i. Rupiah	-	-	-	-
	ii. Valuta asing	-	-	-	-
	3. *Irrevocable L/C* yang masih berjalan				
	a. L/C luar negeri	592.272	449.384	592.272	449.384
	b. L/C dalam negeri	128.451	263.408	128.451	263.408
	4. Posisi penjualan spot dan derivatif yang masih berjalan	891.573	234.208	891.573	234.208
	5. Lainnya	-	-	-	-
III.	**TAGIHAN KONTINJENSI**				
	1. Garansi yang diterima				
	a. Rupiah	-	-	-	-
	b. Valuta asing	-	-	-	-
	2. Pendapatan bunga dalam penyelesaian				
	a. Bunga kredit yang diberikan	543.309	336.787	543.626	337.104
	b. Bunga lainnya	-	-	-	-
	3. Lainnya	-	-	-	-
IV.	**KEWAJIBAN KONTINJENSI**				
	1. Garansi yang diberikan				
	a. Rupiah	663.710	644.400	663.710	644.400
	b. Valuta asing	104.263	139.949	104.263	139.949
	2. Lainnya	669.098	204.653	669.098	204.653

PERHITUNGAN KEWAJIBAN PENYEDIAAN MODAL MINIMUM (KPMM) *)
PER 31 DESEMBER 2015 DAN 2014
(Dalam Jutaan Rupiah)

POS-POS	2015 Bank	2015 Konsolidasi	2014 Bank	2014 Konsolidasi
I Modal Inti (*Tier 1*)	**24.418.733**	**27.386.685**	**16.007.167**	**19.869.467**
1 Modal Inti Utama (CET 1)	**24.418.733**	**27.386.685**	**-**	**-**
1.1 Modal disetor (Setelah dikurangi Saham Treasury)	**2.408.765**	**2.408.765**	-	-
1.2 Cadangan Tambahan Modal 1)	**23.711.273**	**25.170.129**	-	-
1.2.1 Agio / Disagio	3.444.330	3.444.330	-	-
1.2.2 Modal sumbangan	-	-	-	-
1.2.3 Cadangan umum	13.569.771	12.906.086	-	-
1.2.4 Laba/Rugi tahun-tahun lalu yang dapat diperhitungkan	-	2.169.141	-	-
1.2.5 Laba/Rugi tahun berjalan yang dapat diperhitungkan	1.305.117	1.406.891	-	-
1.2.6 Selisih lebih karena penjabaran laporan keuangan	-	-	-	-
1.2.7 Dana setoran modal	-	-	-	-
1.2.8 Waran yang diterbitkan	-	-	-	-
1.2.9 Opsi saham yang diterbitkan dalam rangka program kompensasi berbasis saham	-	-	-	-
1.2.10 Pendapatan Komprehensif Lain	6.535	6.135	-	-
1.2.11 Saldo surplus revaluasi aset tetap	6.027.121	6.061.063	-	-
1.2.12 Selisih kurang antara PPA dan cadangan kerugian penurunan nilai atas aset produktif	(325.263)	(504.941)	-	-
1.2.13 Penyisihan Penghapusan Aset (PPA) atas aset non produktif yang wajib dihitung	(316.338)	(318.576)	-	-
1.2.14 Selisih kurang jumlah penyesuaian nilai wajar dari instrumen keuangan dalam trading book	-	-	-	-
1.3 Kepentingan Non Pengendali yang dapat diperhitungkan	**-**	**554.080**	**-**	**-**
1.4 Faktor Pengurang Modal Inti Utama	**(1.701.305)**	**(746.289)**	**-**	**-**
1.4.1 Perhitungan pajak tangguhan	(191.673)	(203.841)	-	-
1.4.2 Goodwill	-	(9.918)	-	-
1.4.3 Aset tidak berwujud lainnya	(78.240)	(81.069)	-	-
1.4.4 Penyertaan yang diperhitungkan sebagai faktor pengurang	(1.431.392)	(451.461)	-	-
1.4.5 Kekurangan modal pada perusahaan anak asuransi	-	-	-	-
1.4.6 Eksposur sekuritisasi	-	-	-	-
1.4.7 Faktor pengurang modal inti lainnya	-	-	-	-
1.4.8 Investasi pada instrumen AT1 dan *Tier* 2 pada bank lain	-	-	-	-
2 Modal Inti Tambahan (AT-1)	**-**	**-**	**-**	**-**
2.1 Instrumen yang memenuhi persyaratan AT-1	-	-	-	-
2.2 Agio / Disagio	-	-	-	-
2.3 Faktor Pengurang: Investasi pada instrumen AT1 dan *Tier* 2 pada bank lain	-	-	-	-
II Modal Pelengkap (*Tier* 2)	**3.958.957**	**4.079.220**	**4.271.515**	**4.850.193**
1 Instrumen modal dalam bentuk saham atau lainnya yang memenuhi persyaratan	2.543.000	2.543.000	-	-
2 Agio atau disagio yang berasal dari penerbitan instrumen modal inti pelengkap	-	-	-	-
3 Cadangan umum aset produktif PPA yang wajib dibentuk (maks 1,25% ATMR Risiko Kredit)	1.275.957	1.396.220	-	-
4 Cadangan tujuan	140.000	140.000	-	-
5 Faktor pengurang modal pelengkap	-	-	-	-
5.1 *Sinking Fund*	-	-	-	-
5.2 Investasi pada instrumen *Tier* 2 pada bank lain	-	-	-	-
Total Modal	**28.377.690**	**31.465.905**	**20.278.682**	**24.719.660**
ASET TERTIMBANG MENURUT RISIKO				
ATMR RISIKO KREDIT	128.721.479	140.716.684	116.650.244	127.851.778
ATMR RISIKO PASAR	722.560	790.353	885.538	893.125
ATMR RISIKO OPERASIONAL	12.855.900	14.808.825	12.299.925	14.135.688
TOTAL ATMR	**142.299.939**	**156.315.862**	**129.835.707**	**142.880.591**
RASIO KPMM SESUAI PROFIL RISIKO	9.23%	9.23%		
RASIO KPMM				
Rasio CET 1	17,16%	17,52%		
Rasio *Tier* 1	17,16%	17,52%	12,33%	13,91%
Rasio *Tier* 2	2,78%	2,61%	3,29%	3,39%
Rasio total	19,94%	20,13%	15,62%	17,30%

*) Rasio Kecukupan Modal per 31 Desember 2015 dihitung sesuai PBI No. 15/12/PBI/2013 tentang Kewajiban Penyediaan Modal Minimum Bank Umum, sementara rasio kecukupan modal per 31 Desember 2014 dihitung sesuai PBI No. 14/18/PBI/2012 tentang Kewajiban Penyediaan Modal Minimum Bank Umum

PEMEGANG SAHAM

I.	Pemegang Saham Pengendali (PSP) *Ultimate Shareholder* :[6] Melalui : PT Panin Financial Tbk.	: 46,04%
II.	Pemegang Saham Bukan PSP melalui pasar modal (≥ 5%) - Votraint No. 1103 Pty Limited	: 38,82%
III.	Pemegang Saham Bukan PSP tidak melalui pasar modal (≥ 5%)	: Tidak Ada
IV.	Publik lainnya masing-masing < 5%	: 15,14%

Jakarta, 25 Februari 2016
PT BANK PANIN Tbk.

Herwidayatmo
Presiden Direktur

Roosniati Salihin
Wakil Presiden Direktur

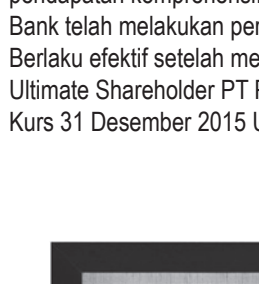
Indonesia Banking Award 2015
Aset Diatas 100T
Tempo Media Group

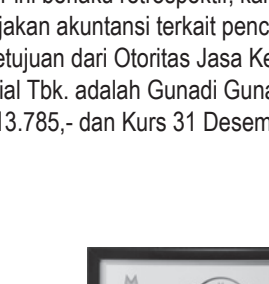
Internet Banking
Bronze Champion
of Indonesia WOW Banking Awards
IBEX 2015
Markplus.Inc

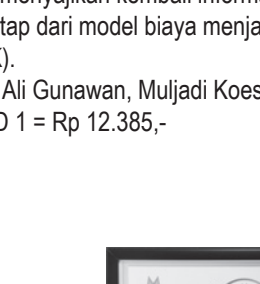
Mobile Banking
Bronze Champion
of Indonesia WOW Banking Awards
IBEX 2015
Markplus.Inc

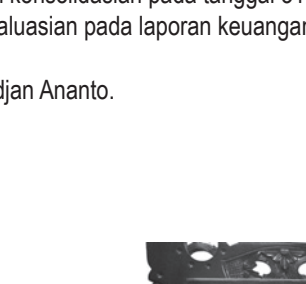
Agen Penjual Obligasi Negara
Kepada Investor Ritel Terbaik
Seri SBR001 dan ORI011 Tahun 2014
Menteri Keuangan Republik Indonesia

InfoBank Award 2015

The Most Valuable Indonesia Brands 2015
SWA Network dan Brand Finance Plc.

The Best Equitable Treatment of Shareholders -
The 7th IICD Award 2015 -
Indonesia Institute for Corporate Directorship

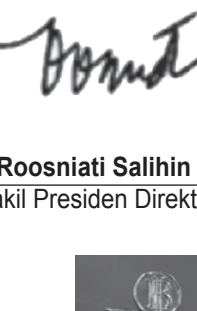
Terbaik II Kepatuhan Bank Pelapor
DHE-LLD-LBU-SID – Bank Indonesia